

Mise en place des blocs d'affichage sur une page statique (page d'accueil)

! ESUP-Pod V3.6.0

Ce paragraphe ne concerne que les Versions de ESUP-Pod 3.6.0 et suivantes. Depuis cette version, l'affichage des dernières vidéos sur la page d'accueil est remplacé par l'affichage de bloc. Un bloc par défaut (Dernières vidéos) est créé pour garder l'équivalent. Pour faire afficher les prochains événements, si vous avez activé le "live" il vous faudra ajouter un bloc avec comme type "Prochains événements".

Les variables suivantes sont obsolètes, vous les retrouverez en configuration sur chaque bloc)

- HOMEPAGE_SHOWS_PASSWORDED
- HOMEPAGE_SHOWS_RESTRICTED
- HOMEPAGE_VIEW_VIDEOS_FROM_NON_VISIBLE_CHANNELS
- HOMEPAGE_NB_VIDEOS
- SHOW_EVENTS_ON_HOMEPAGE

- [Introduction](#)
- [Types de bloc](#)
 - [Carrousel](#)
 - [Carrousel multiple](#)
 - [Liste de cartes](#)
 - [HTML](#)
- [Types de données](#)
 - [Chaine](#)
 - [Thème](#)
 - [Liste de lecture](#)
 - [Dernières vidéos](#)
 - [Les plus vues](#)
 - [Prochains événements](#)
- [Paramétrage de l'ajout ou la modification d'un bloc](#)

Introduction

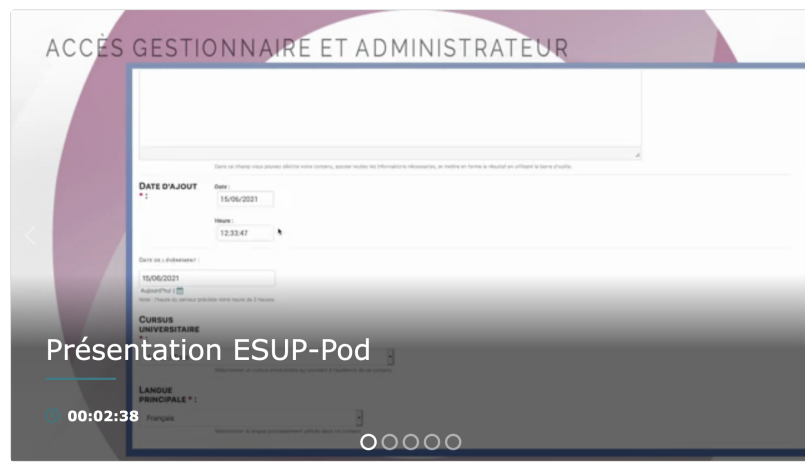
Ce dispositif permet d'habiller vos pages statiques et principalement votre page d'accueil en ajoutant des blocs de contenus personnalisables. Il est ainsi possible d'ajouter par exemple un carrousel dont le contenu est une chaîne, ou bien une liste des vidéos les plus vues. Ce paramétrage est réalisé dans l'interface d'administration, onglet "CONFIGURATIONS PRINCIPALES", "Blocs"

Types de bloc

Carrousel

Le carrousel ou slider permet d'afficher un contenu en pleine page pouvant être défilé

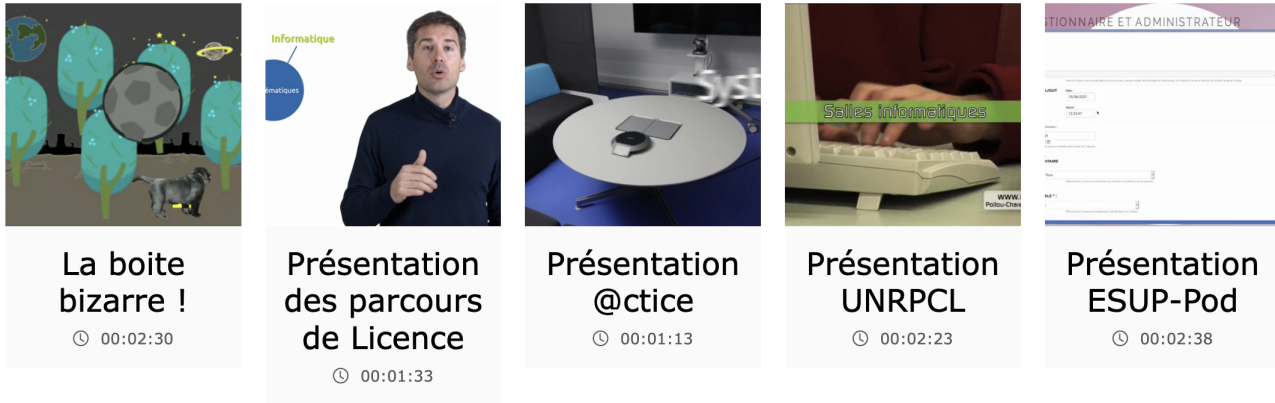
A la une



Carrousel multiple

De la même manière que le carrousel, ce type permet d'afficher plusieurs vignettes (paramétrable) sur une ligne pouvant également défilée.

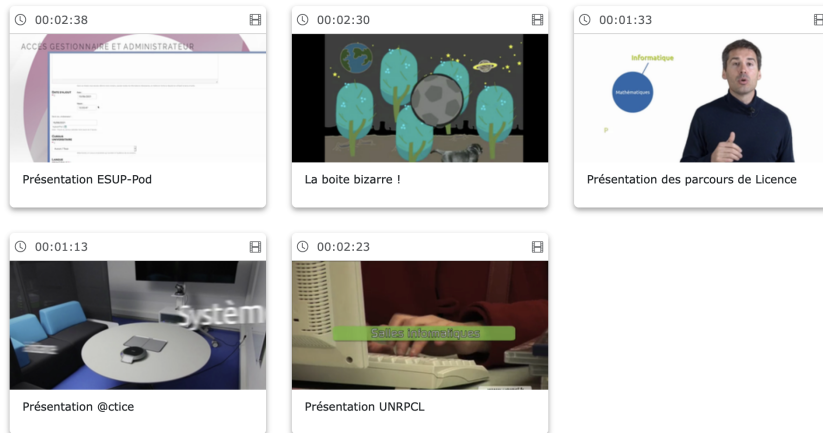
A la une



Liste de cartes

C'est le mode d'affichage standard en forme de carte

A la une



HTML

Vous pouvez ajouter un contenu HTML en utilisant ce bloc. Cela permet par exemple d'ajouter une ligne
 entre chaque bloc

Types de données

Chaine

Affiche l'ensemble des vidéos contenues dans une chaîne. Si la chaîne contient des thèmes, les vidéos seront également prises en compte

Thème

Affiche l'ensemble des vidéos contenues dans un thème

Liste de lecture

Affiche l'ensemble des vidéos contenues dans une liste de lecture (playlist)

Dernières vidéos

Affiche les dernières vidéos ajoutées dans votre plateforme ESUP-Pod paramétrage possible)

Les plus vues

Affiche les vidéos les plus vues ou regardées (paramétrage possible)

Prochains évènements

Affiche les prochains événements (A venir) si l'option "LIVE" est activée (paramétrage possible)

Paramétrage de l'ajout ou la modification d'un bloc

- Titre
Permet de retrouver facilement votre bloc dans l'administration
- Ordre
Organise l'ordre des blocs sur la page
- Page
Définir la page statique sur laquelle le bloc sera appliqué
- Sites
Définir les sites
- Type
Choisir le type d'affichage du contenu (voir paragraphe "type de blocs")
- Type de données
Choisir le type de contenus à afficher (voir paragraphe "type de données"). En fonction du choix, un champ supplémentaire apparaît pour aller chercher la donnée
- Titre affiché (lang)
Définir le titre à afficher en début de bloc. Il est possible d'ajouter les différentes langues présentes dans votre plateforme.
- Pas de cache
Si coché, le bloc ne sera pas mis en cache
- Debug
Si coché, des indications de déboguage seront affichées au niveau du bloc afin de permettre d'apporter des corrections (ne pas laisser en production !)
- Montrer le contenu restreint
Si coché les vidéos restreintes (mode brouillon) dans les différents types de données seront affichées
- Doit être authentifié
Si coché, le bloc sera affiché uniquement quand l'utilisateur est authentifié (connecté)
- Défilement automatique
Si coché, le défilement automatique sera actif (pour le type carrousel et carrousel multiple)
- Nombre d'élément
Définir le nombre d'éléments à afficher (vidéos ou événements)
- Nombre d'élément pour le carrousel multiple
Définir le nombre de carte sur une ligne pour le carrousel multiple
- Voir les vidéos d'une chaîne non visible
Si coché les vidéos dans une chaîne non visible seront affichées
- Voir les vidéos avec un mot de passe
Si coché les vidéos protégées par mot de passe dans les différents types de données seront affichées