

Fwa

- Description :

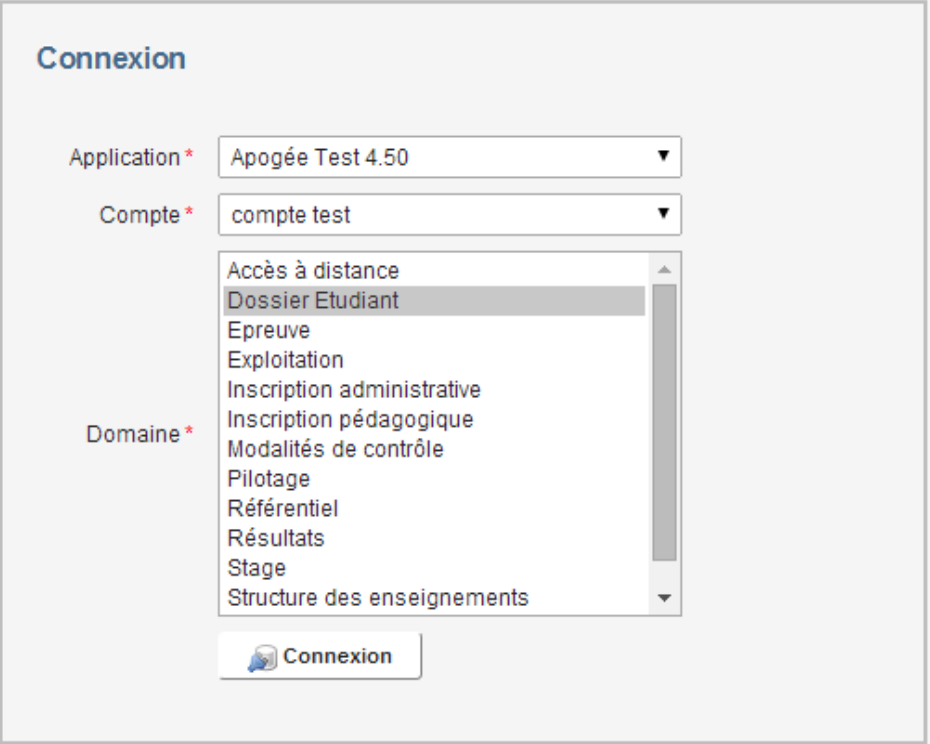
Fwa (anciennement esup_fwa) est une application Java / Vaadin permettant de se connecter en SSO à Apogée et Harpège (produits AMUE).

Cette application peut aussi bien fonctionner de manière autonome qu'intégrée dans un portail à l'aide d'une iframe.

Fonctionnalités :

Connexion aux différents environnements (prod et/ou test) d'Apogée et/ou Harpège

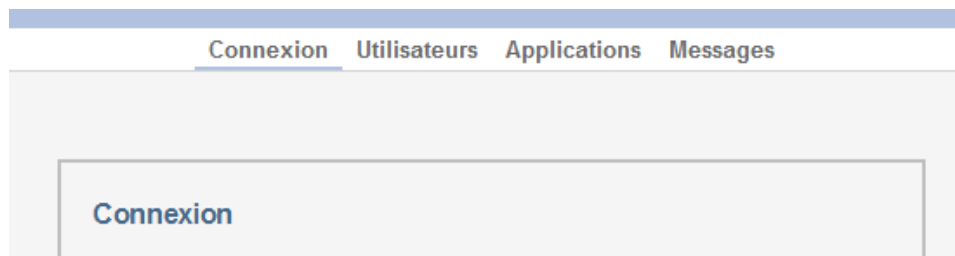
L'écran de connexion se présente ainsi



- La liste déroulante **Application** contient les applications auxquelles l'utilisateur peut se connecter, par exemple "Apogée" ou "Harpège". Cette liste est fonction de ses autorisations
- La liste déroulante **Compte** contient l'ensemble des comptes de l'utilisateur sur l'application sélectionnée
- La liste **Domaine** contient les domaines de l'application sélectionnée
- Le bouton **Connexion** permet à l'utilisateur de se connecter à l'application sélectionnée

Administration

Lorsque l'utilisateur est déclaré dans la table **FWA_ADM** (table des administrateurs), il a accès à différents onglets qui lui permettent de gérer les utilisateurs, les applications et les messages relatifs aux applications :



Il peut rechercher si un utilisateur est déclaré :

Connexion Utilisateurs Applications Messages

Recherche d'un utilisateur

Filter de recherche

LOGIN	NOM	PRENOM	ACTIF
-------	-----	--------	-------

Sélectionnez un utilisateur pour en voir le détail

Nouveau

Supprimer

Désactiver

S'il n'existe pas, il peut l'ajouter en cliquant sur le bouton **Nouveau**. Une nouvelle fenêtre apparait alors et permet de: rechercher une personnes dans le LDAP (avec son nom ou son login)

Ajout d'un utilisateur

Recherche Ldap

Ajout libre

Login =

▼

Login =

Nom (contient)

LOGIN	NOM	PRENOM
bild	Bildstein	Matthieu

Créer

Ajouter Compte

Fermer

ou l'ajouter directement en saisissant ses coordonnées :

Ajout d'un utilisateur

Recherche Ldap

Ajout libre

Login *

Nom *

Prénom *

Email *

Créer

Ajouter Compte

Fermer

Ajout / Modification d'un compte utilisateur

L'écran présente la liste des applications pour lesquelles l'utilisateur possède un compte Oracle.

Recherche d'un utilisateur

Filtre de recherche

LOGIN	NOM	PRENOM	ACTIF
alc	Je	Christine	O
ar	Ki	Séverine	O
aug	Lec	Anne-Marie	O
bap	Ba'	Eric	O
beye5	Sul	Nathalie	O
bild	Bildstein	Matthieu	O
bos	Bo	Jennifer	O
bou	Bo	Alain	O

Nouveau
Supprimer
Désactiver

Détails de l'utilisateur bild

Application Harpège - Test

COMPTE ORACLE	ACTIF	DERNIÈRE CONNEXION	FIN VALIDITÉ
admin	O		
gestionnaire	O		
harp test	O		

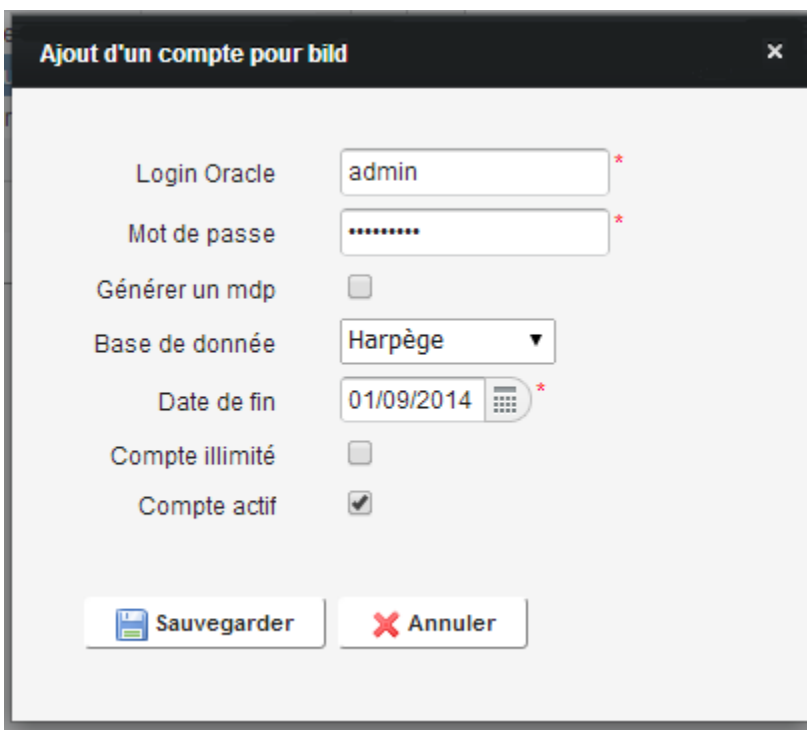
Nouveau
Modifier
Supprimer

Modifier tous les comptes

- La partie de droite permet de visualiser les différents comptes Oracle de l'utilisateur, ainsi que son statut (actif ou désactivé), la date de dernière connexion et la date de fin de validité du compte si elle a été définie. Ceci pour chaque des applications sur lesquelles l'utilisateur a un compte.
- Le bouton **Ajouter** permet d'associer un nouveau compte Oracle à l'utilisateur
- Le bouton **Modifier** permet de modifier un compte Oracle
- Le bouton **Supprimer** permet de supprimer un compte Oracle
- Le bouton **Modifier tous les comptes** permet de modifier en masse les comptes d'un utilisateur.

Une nouvelle fenêtre s'ouvre dans laquelle il faut définir un login de connexion, un mot de passe, choisir une base de données, et spécifier si le compte doit avoir une date de fin et s'il est actif.

A noter que le mot de passe peut être généré automatiquement, uniquement si une classe a été précisée dans la configuration de l'application.



Ajout d'un compte pour bild

Login Oracle: *

Mot de passe: *



Générer un mdp: ☐

Base de donnée: ▼

Date de fin: *

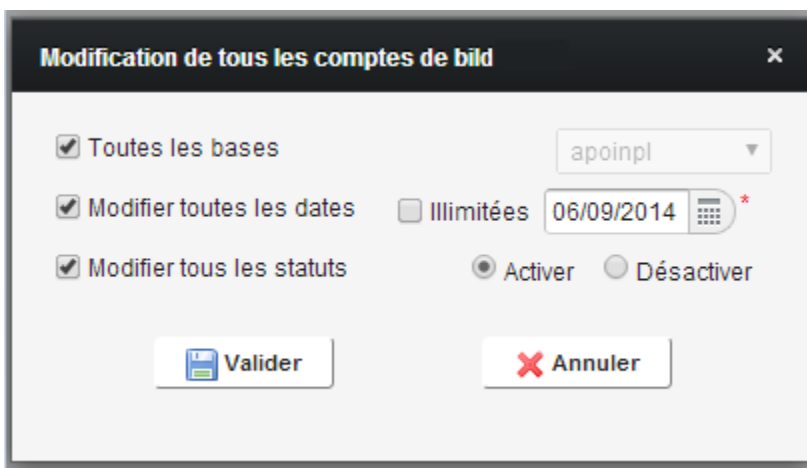
Compte illimité: ☐

Compte actif: ☒

 Sauvegarder  Annuler

Modification en masse des comptes d'un utilisateur

Si les comptes d'un utilisateurs doivent subir la même modification, il est plus rapide d'utiliser cette fonctionnalité;





Modification de tous les comptes de bild

☒ Toutes les bases ▼

☒ Modifier toutes les dates ☐ Illimitées *

☒ Modifier tous les statuts ☒ Activer ☐ Désactiver

 Valider  Annuler

Il est possible de modifier les comptes d'un utilisateur sur une base en particulier ou sur toutes les bases

L'administrateur peut ajouter ou supprimer une date de fin de validité et activer ou désactiver tous ses comptes.

Gestion des périodes de fermeture des applications

Une période de fermeture peut être associée à chaque application.

Egalement, une application peut être désactivée si elle n'est plus utilisée.

Applications

LIBELLÉ	ACTIVE	DÉBUT FERMETURE	FIN FERMETURE
Apogée Test 4.50	O		
Apogée UHP	O		
Apogée	O	13/08/2014 08:00	20/09/2014 20:00
Harpège - Formation	N		
Harpège - Archive 1	O		
Harpège - Archive 2	O	19/09/2014 14:00	20/09/2014 00:00
Harpège - Préproduction	O		
Harpège - Test	O		
Harpège	O		

Période de fermeture

Début *

Fin *

☒ Activée

Lorsque l'utilisateur tente d'accéder à une application fermée, le message suivant lui est affiché :

Connexion

Application *

Compte *

Domaine *

Administration
Gestion

Cette application est fermée jusqu'au 19/05/14 14:55

Affichage de messages applicatifs aux utilisateurs

L'interface d'administration permet d'associer des messages aux applications. Chaque message à une période de visibilité associée.

Messages applicatifs

APPLICATION	MESSAGE
Harpège - Test	l'application sera momentanément fermée pour cause de maintenance le 24/09 à 14h
Harpège - Préproduction	maintenance prévue le 15/08

Mise à jour d'un message

Application

Message *

Début *

Fin *

Quand un utilisateur se connecte à Fwa, tous les messages correspondants aux applications pour lesquelles il a un compte lui sont affichés:

Messages concernant les applications

APPLICATION	MESSAGE	NE PLUS AFFICHER
Harpège - Test	l'application sera momentanément fermée pour cause de maintenance le 24/09 à 14h	<input type="checkbox"/>
Harpège - Préproduction	maintenance prévue le 15/08	<input type="checkbox"/>

OK

Il a la possibilité de cocher chaque message afin de ne plus être notifié lors de ses prochaines connexions.

Acteurs du projet

Responsable(s)

- Olivier Ziller, Université de Lorraine
- Cédric Champmartin, Université de Lorraine

Développeur(s)

- Matthieu Bildstein, Université de Lorraine

Contributeur(s)

Vie du projet

Statut

- Release Candidate : Il est recommandé de valider le fonctionnement de l'application sur un environnement de test.

Versions

- Version : 1.x

Technologies utilisées

Côté serveur

- Spring
- Spring BlazeDS
- Spring LDAP
- Spring Security
- Vaadin

Documentation

- [Installation et Utilisation](#)
- [Présentation Esup Days 10](#)

Téléchargement

- https://sourcesup.renater.fr/frs/?group_id=680

SVN

- https://sourcesup.renater.fr/scm/?group_id=680

