

01 Candidats - Page d'accueil

Préalable

Il est possible, depuis cette page d'accueil :

- de se connecter à e-candidat (pour gérer son dossier et sa/ses candidatures),
- de créer un compte (autant de comptes que d'établissements, mais un seul compte regroupant l'ensemble des candidatures d'un même établissement),
- de consulter l'offre de formation,
- d'accéder aux rubriques d'assistance (FAQ...)
- de se déconnecter.

Acteurs

- Accès réservé aux candidats.

Pré-requis

L'accès à l'application est possible uniquement avec un compte (interne ou externe à l'établissement) personnel. La consultation de l'offre de formation et des rubriques d'assistance ne requiert pas de compte e-candidat.

Accès à l'écran

- L'accès à la page d'accueil est possible via l'adresse web de l'application e-candidat de chaque établissement.

ESUP eCandidat Connexion Créer un compte

Non connecté

- Accueil
- Assistance
- Offre de formation
- Connexion

Connexion

Je suis étudiant à l'Université Esup

Veuillez vous connecter **Connexion** 1

Je ne suis pas étudiant à l'Université Esup

Veuillez vous connecter avec votre compte eCandidat

Utilisateur *
Utilisateur

Mot de passe *
●●●●●●●● 2

Connexion

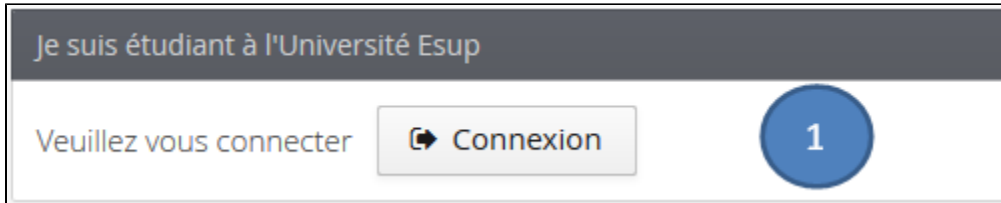
[J'ai oublié mes identifiants](#)

[Créer un compte](#)


Fonctionnalité n°1 : Comment se connecter à e-candidat ?

Cas n°1 : Candidat étudiant dans établissement

L'accès à e-candidat se fera avec le compte de l'étudiant, en cliquant sur le premier bouton de connexion :



Je suis étudiant à l'Université Esup

Veillez vous connecter  Connexion

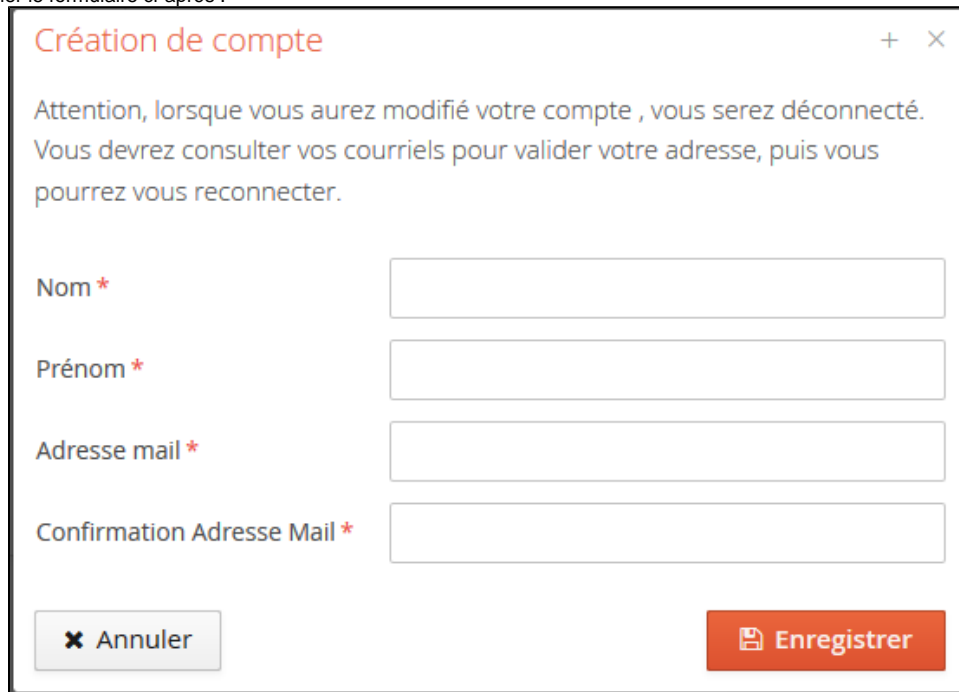
1

Cas n°2 : Candidat extérieur à l'établissement

La création d'un compte est requise, en suivant les 5 étapes ci-après décrites :

Créer un compte

- cliquer sur
- renseigner le formulaire ci-après :



Création de compte


Attention, lorsque vous aurez modifié votre compte , vous serez déconnecté.
Vous devrez consulter vos courriels pour valider votre adresse, puis vous pourrez vous reconnecter.

Nom *


Prénom *

Adresse mail *

Confirmation Adresse Mail *

 Annuler  Enregistrer

■ En cas de succès, le message suivant apparaît :

Votre compte a été créé avec succès, veuillez consulter vos courriels pour le valider 

Connexion impossible. Votre compte n'a pas été validé, veuillez consulter vos courriels pour le valider

- En cas de message : n'oubliez pas de relever vos courriels, et de cliquer sur le lien de validation (ou copier/coller le lien dans votre navigateur) de votre compte afin d'activer votre compte d'accès à e-candidat.

Attention, le message suivant indique que vous avez déjà créé un compte avec l'adresse électronique :

Création de compte

+ ×

Attention, lorsque vous aurez modifié votre compte , vous serez déconnecté.
Vous devrez consulter vos courriels pour valider votre adresse, puis vous pourrez vous reconnecter.

Nom *

KHELOUFI

Prénom *

Adresse mail *

sami@u-cergy.fr

Confirmation Adresse Mail *

sami@u-cergy.fr

× Annuler

Enregistrer

Un compte avec cette adresse mail existe déjà (×)

Vous devez, dans ce cas, demander un nouveau mot de passe, en cliquant sur le lien [J'ai oublié mes identifiants](#)

Mot de passe oublié ?

Il vous est possible de demander la création d'un nouveau mot de passe, via le lien [J'ai oublié mes identifiants](#)

Saisissez votre adresse mail d'inscription dans la fenêtre ci-après :

J'ai oublié mes identifiants

+ ×

Saisissez votre adresse mail utilisé pour la création de votre compte, un mail vous sera envoyé contenant votre login et un nouveau mot de passe

Adresse mail *

× Annuler

Enregistrer

Vous recevrez vos nouveau identifiants (login et mot de passe) par courriel, à l'adresse communiquée lors de la création de votre compte (ecandidat).

Besoin d'assistance ?

Assistance

Le menu **Assistance**, en haut à gauche de la page d'accueil, permet, selon les modalités de chaque établissement, de consulter la Foire Aux Questions, la documentation, ou contacter l'équipe technique en charge d'e-candidat.

Assistance

Vous pouvez :

 [Consulter la FAQ](#)


 [Consulter la documentation](#)


 [Envoyer un mail au référent de l'application: contact.ecandidat@univ-lorraine.fr](mailto:contact.ecandidat@univ-lorraine.fr)


Consulter l'offre de formation :

Offre de formation

Le menu **Offre de formation**, en haut à gauche de la page d'accueil, permet de consulter l'ensemble des formations (titre de la formation, date d'ouverture de la campagne de recrutement...) ouvertes à la candidature via la plateforme e-candidat.


 Précédent


 Précédent


Suivant 


Remarque : Les boutons / situés en haut à droite de chaque page, permettent de naviguer dans les menus du comptes


Mon compte


 Informations perso.


 Adresse


 Baccalauréat

 Coursus Interne

 Coursus Externe

 Stages

 Expériences pro.

 Candidatures