

# ESUP-FWA 12c

## Description :

ESUP-FWA 12c est une application Java / Vaadin permettant de se connecter en SSO à Apogée et Harpège (produits AMUE). Elle est l'évolution de la solution FWA (ESUP) en vue de la migration en 12C de l'Oracle Fusion Middleware. Les fonctionnalités n'ont pas changées, seul le mode d'exploitation et la façon de se connecter aux applications Forms ont été revus.

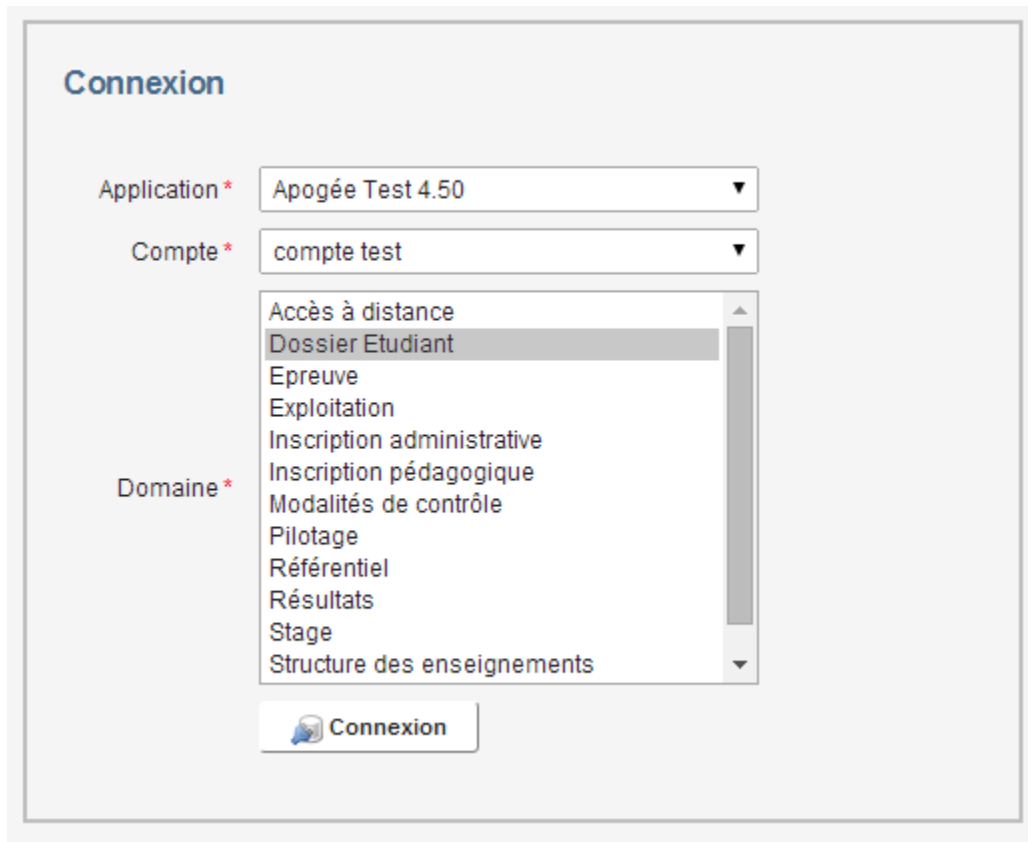
Voir le [Manuel d'exploitation 12c](#) au regard de ces changements.

Cette application peut aussi bien fonctionner de manière autonome qu'intégrée dans un portail à l'aide d'une iframe.

## Fonctionnalités :

### Connexion aux différents environnements (prod et/ou test) d'Apogée et/ou Harpège

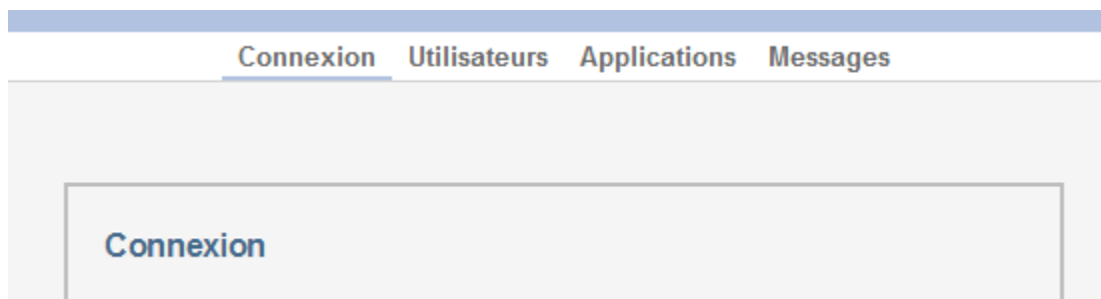
L'écran de connexion se présente ainsi



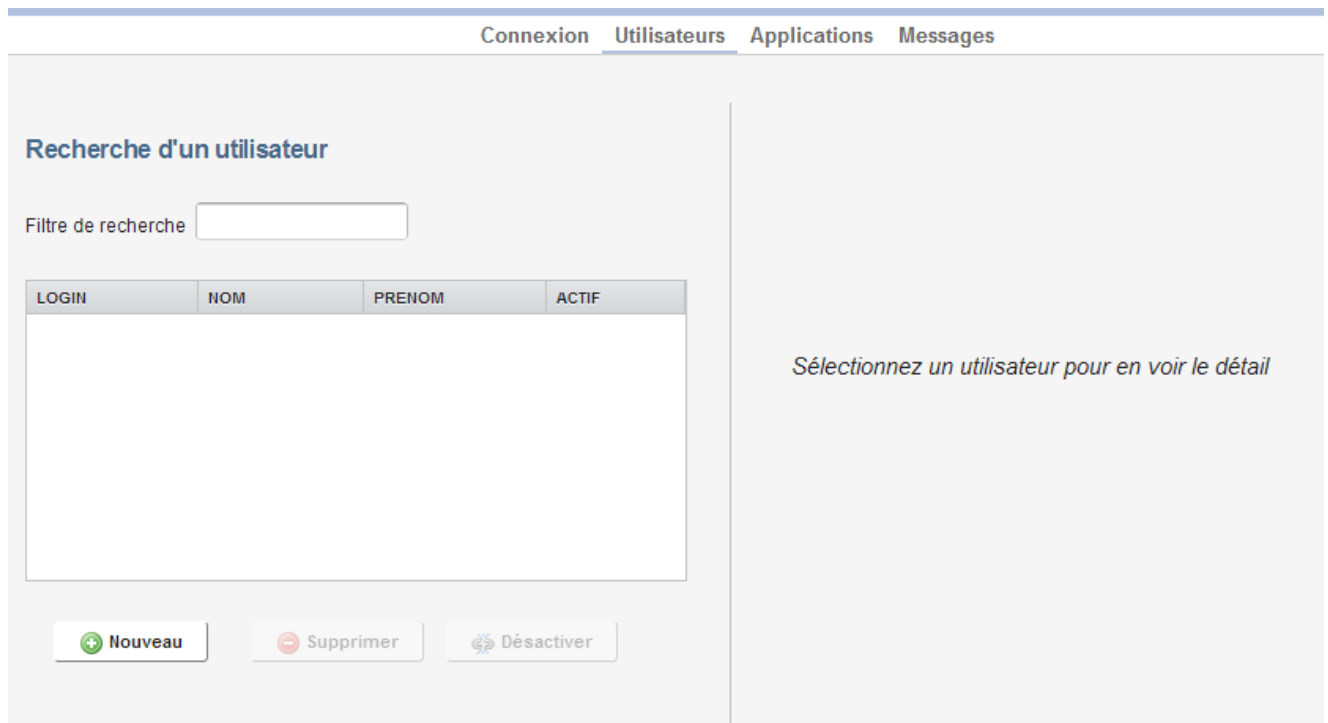
- La liste déroulante **Application** contient les applications auxquelles l'utilisateur peut se connecter, par exemple "Apogée" ou "Harpège". Cette liste est fonction de ses autorisations
- La liste déroulante **Compte** contient l'ensemble des comptes de l'utilisateur sur l'application sélectionnée
- La liste **Domaine** contient les domaines de l'application sélectionnée
- Le bouton **Connexion** permet à l'utilisateur de se connecter à l'application sélectionnée

## Administration

Lorsque l'utilisateur est déclaré dans la table **FWA\_ADM** (table des administrateurs), il a accès à différents onglets qui lui permettent de gérer les utilisateurs, les applications et les messages relatifs aux applications :



Il peut rechercher si un utilisateur est déclaré :



S'il n'existe pas, il peut l'ajouter en cliquant sur le bouton **Nouveau**. Une nouvelle fenêtre apparaît alors et permet de:  
rechercher une personnes dans le LDAP (avec son nom ou son login)

Ajout d'un utilisateur

Recherche Ldap

Ajout libre

Login =

bild

Login =

Nom (contient)

LOGIN	NOM	PRENOM
bild	Bildstein	Matthieu

Créer

Ajouter Compte

Fermer

ou l'ajouter directement en saisissant ses coordonnées :

Ajout d'un utilisateur

Recherche Ldap

Ajout libre

Login \*

Nom \*

Prénom \*

Email \*

Créer

Ajouter Compte

Fermer

**Ajout / Modification d'un compte utilisateur**

L'écran présente la liste des applications pour lesquelles l'utilisateur possède un compte Oracle.

### Recherche d'un utilisateur

Filtre de recherche

LOGIN	NOM	PRENOM	ACTIF
alc	Je	Christine	O
ar	Ki	Séverine	O
aug	Lec	Anne-Marie	O
bap	Ba	Eric	O
beye5	Sul	Nathalie	O
<b>bild</b>	<b>Bildstein</b>	<b>Matthieu</b>	<b>O</b>
bos	Bo	Jennifer	O
bou	Bo	Alain	O

### Détails de l'utilisateur bild

Application

COMPTE ORACLE	ACTIF	DERNIÈRE CONNEXION	FIN VALIDITÉ
admin	O		
gestionnaire	O		
harp test	O		

- La partie de droite permet de visualiser les différents comptes Oracle de l'utilisateur, ainsi que son statut (actif ou désactivé), la date de dernière connexion et la date de fin de validité du compte si elle a été définie. Ceci pour chaque des applications sur lesquelles l'utilisateur a un compte.
- Le bouton **Ajouter** permet d'associer un nouveau compte Oracle à l'utilisateur
- Le bouton **Modifier** permet de modifier un compte Oracle
- Le bouton **Supprimer** permet de supprimer un compte Oracle
- Le bouton **Modifier tous les comptes** permet de modifier en masse les comptes d'un utilisateur.

Une nouvelle fenêtre s'ouvre dans laquelle il faut définir un login de connexion, un mot de passe, choisir une base de données, et spécifier si le compte doit avoir une date de fin et s'il est actif.

A noter que le mot de passe peut être généré automatiquement, uniquement si une classe a été précisée dans la configuration de l'application.

### Ajout d'un compte pour bild

Login Oracle

Mot de passe

Générer un mdp ☐

Base de donnée

Date de fin

Compte illimité ☐

Compte actif ☒

## Modification en masse des comptes d'un utilisateur

Si les comptes d'un utilisateurs doivent subir la même modification, il est plus rapide d'utiliser cette fonctionnalité;

**Modification de tous les comptes de bild**

☒ Toutes les bases apoinpl

☒ Modifier toutes les dates ☐ Illimitées 06/09/2014

☒ Modifier tous les statuts ☒ Activer ☐ Désactiver

Valider Annuler

Il est possible de modifier les comptes d'un utilisateur sur une base en particulier ou sur toutes les bases

L'administrateur peut ajouter ou supprimer une date de fin de validité et activer ou désactiver tous ses comptes.

## Gestion des périodes de fermeture des applications

Une période de fermeture peut être associée à chaque application.

Egalement, une application peut être désactivée si elle n'est plus utilisée.

LIBELLÉ	ACTIVE	DÉBUT FERMETURE	FIN FERMETURE
Apogée Test 4.50	O		
Apogée UHP	O		
Apogée	O	13/08/2014 08:00	20/09/2014 20:00
Harpège - Formation	N		
Harpège - Archive 1	O		
Harpège - Archive 2	O	19/09/2014 14:00	20/09/2014 00:00
Harpège - Préproduction	O		
Harpège - Test	O		
Harpège	O		

### Période de fermeture

Début \* 01/09/2014 14:12

Fin \* 02/09/2014 14:12

☒ Activée

Enregistrer Supprimer

Lorsque l'utilisateur tente d'accéder à une application fermée, le message suivant lui est affiché :

Connexion

Application \*

Harpège - Test

Compte \*

admin

Administration

Gestion

Domaine \*

Cette application est fermée jusqu'au 19/05/14 14:55

Connexion

## Affichage de messages applicatifs aux utilisateurs

L'interface d'administration permet d'associer des messages aux applications. Chaque message à une période de visibilité associée.

Messages applicatifs

APPLICATION	MESSAGE
Harpège - Test	l'application sera momentanément fermée pour cause de maintenance le 24/09 à 14h
Harpège - Préproduction	maintenance prévue le 15/08

Mise à jour d'un message

Application

Harpège - Test

Message \*

l'application sera momentanément fermée pour cause de maintenance le 24/09 à 14h

Début \*

24/09/2014 14:00

Fin \*

25/09/2014 08:00

Enregistrer

Annuler

Quand un utilisateur se connecte à Fwa, tous les messages correspondants aux applications pour lesquelles il a un compte lui sont affichés:

Messages concernant les applications

APPLICATION	MESSAGE	NE PLUS AFFICHER
Harpège - Test	l'application sera momentanément fermée pour cause de maintenance le 24/09 à 14h	<input type="checkbox"/>
Harpège - Préproduction	maintenance prévue le 15/08	<input type="checkbox"/>

OK

Il a la possibilité de cocher chaque message afin de ne plus être notifié lors de ses prochaines connexions.